

УТВЕРЖДАЮ:



Директор МАОУ "СОШ № 17"
(должность)

(Handwritten signature)
(подпись)

Т.А.Аксенова
(расшифровка подписи)

" 18 " ноября 2019 г.

Утверждено наблюдательным советом Протокол

№ 17 от 18.11.2019г.

План финансово - хозяйственной деятельности муниципального автономного учреждения

" 18 " ноября 2019 г.

Наименование учреждения

Муниципальное автономное общеобразовательное учреждение
«Средняя общеобразовательная школа № 17»

Наименование органа, осуществляющего функции и полномочия учредителя
Адрес фактического местонахождения учреждения
ИНН
КПП
Код организации в соответствии с реестром участников бюджетного процесса
Финансовый год и плановый период
Единица измерения:

Управление образования мэрии г. Череповца
Вологодская область, г. Череповец ул. К.Беляева, д.48
3528068193
352801001
28301
на 2019г. и плановый период
руб.(с точностью до второго десятичного знака) (Код по ОКЕИ 383)

Цели деятельности учреждения в соответствии с федеральными законами, иными нормативными (муниципальными) правовыми актами и уставом учреждения	Формирование общей культуры личности обучающихся на основе усвоения обязательного минимума содержания общеобразовательных программ, их адаптация к жизни в обществе, создание основы для осознанного выбора и последующего освоения профессиональных образовательных программ, воспитание гражданственности, трудолюбия, уважения к правам и свободам человека, любви к окружающей природе, Родине, семье, формирование здорового образа жизни, формирование духовно-нравственной личности.
Виды деятельности учреждения, относящиеся к его основным видам деятельности в соответствии с уставом учреждения	Реализация основных общеобразовательных программ начального общего образования, основного общего образования, среднего (полного) общего образования; организация образовательного процесса; организация и обеспечение бесплатным питанием отдельных категорий обучающихся; организация и обеспечение молоком 1-х - 4-х классов.
Общая балансовая стоимость недвижимого муниципального имущества в том числе:	100 488 670,80
стоимость имущества, закрепленного собственником имущества за учреждением на праве оперативного управления	100 488 670,80
стоимость имущества, приобретенного учреждением за счет выделенных собственником имущества учреждения средств	
стоимость имущества, приобретенного учреждением за счет доходов, полученных от иной приносящей доход деятельности	
Общая балансовая стоимость движимого муниципального имущества, в том числе:	17 808 861,85
балансовая стоимость особо ценного движимого имущества	5 313 846,26

Показатели финансового состояния учреждения на 1 января 2019года

таблица 1

Наименование показателя	Сумма
Нефинансовые активы, всего:	180 538 089,41
из них:	
недвижимое имущество, всего:	100 488 670,80
в том числе: остаточная стоимость	65 831 888,15
особо ценное движимое имущество, всего	5 313 846,26
в том числе: остаточная стоимость	1 622 108,47
Финансовые активы, всего	49 672 423,61
из них:	
денежные средства учреждения, всего	669 299,07
в том числе: денежные средства учреждения на счетах	669 299,07
дебиторская задолженность по доходам	49 002 795,64
дебиторская задолженность по расходам	328,90
Обязательства, всего	222 458 974,52
из них: долговые обязательства	-
кредиторская задолженность:	3 588 192,48
в том числе: просроченная кредиторская задолженность	-

Показатели по поступлениям и выплатам учреждения на 2019г.

МАОУ "СОШ № 17"

Таблица 2

Наименование показателя	Код строки	КВРС	Раздел	Подраздел	Целевая статья	Вид расходов/доходов	Тип средства	Мероприятие	КОСГУ	Объем финансового обеспечения, рублей									
										ВСЕГО	субсидии на финансовое обеспечение выполнения государственного (муниципального) задания из федерального бюджета, бюджета субъекта Российской Федерации (местного бюджета)	субсидии на финансовое обеспечение выполнения государственного задания из Федерального бюджета, бюджета обязательного медицинского страхования	Субсидии, предоставляемые в соответствии с абзацем вторым пункта 1 статьи 78.1 Бюджетного кодекса Российской Федерации	субсидии на осуществление капитальных вложений	средства областного государственного страхования	поступления от оказания услуг (выполнения работ) на платной основе и от иной приносящей доход деятельности			
																всего	из них гранты		
1	2	3	4	5	6	7	8	9	10	11	12	13	14	15	16				
Поступления от доходов	100	х	х	х	х	х	х	х	х	62 177 367,98	49 539 150,00	-	2 271 541,32	-	-	10 366 676,66	6 086 666,66		
в том числе																			
1. Доходы от собственности (аренда)	110	805	00	00	00 0 00 00000	120	02 01 00			550 000,00	х		х	х	х	550 000,00	х		
2. Доходы от оказания услуг (работ), компенсаций затрат	120	805	00	00	00 0 00 00000	х				52 389 150,00	49 539 150,00		х	х		2 850 000,00			
в т.ч. платные услуги					00 0 00 00000	х				2 850 000,00	-					2 850 000,00			
3. Доходы от штрафов, пеней, неустойки, возмещения ущерба	130	805	00	00	00 0 00 00000	140	02 01 00			-	х		х	х	х	-	х		
4. Безвозмездные поступления от международных организаций, правительств иностранных государств, международных финансовых организаций	140									-	х		х	х	х	-	х		
5. Иные субсидии, предоставленные из бюджета	150	805	00	00	00 0 00 00000	180	06 00 00			2 271 541,32	х		2 271 541,32	-	х	х	х		
6. Прочие доходы (благотворительность)	160	805	00	00	00 0 00 00000	180	02 02 00			6 966 676,66	х		х	х	х	6 966 676,66	6 086 666,66		
7. Доходы от операций с активами	180	х	х	х	х	х	х	х	х	-	х		х	х	х	-	х		
Выплаты по расходам	200	х	х	х	х	х	х	х	х	62 844 107,35	49 598 948,50	-	2 271 541,32	-	-	10 973 617,53	6 086 666,66		
Город							05 05 00			7 973 010,00	7 973 010,00		-	-	-	-	-		
Область							05 00 00			41 625 938,50	41 625 938,50		-	-	-	-	-		
Иные цели							06 00 00			2 271 541,32	-		2 271 541,32	-	-	-	-		
Платные услуги, аренда, благотворительность							02 00 00			10 973 617,53	-		-	-	-	10 973 617,53	6 086 666,66		
в том числе																			
1. Выплаты персоналу	210	х	х	х	х	х	х	х	х	41 780 186,43	39 334 120,00	-	-	-	-	2 446 076,43	-		
Город										262 620,00	262 620,00		-	-	-	-	-		
заработная плата						111				211	172 500,00	172 500,00							
прочие выплаты б/л		211	805	07	02	01 2 01 00110	111	05 05 00		266	6 000,00	6 000,00							
прочие выплаты д/о						112				266	-	-							
начисления на выплаты по оплате труда						119				213	48 420,00	48 420,00							
начисления на выплаты по оплате труда		805	07	02	01 2 01 00110	119	05 95 00			213	-	-							
заработная плата						111				211	28 394,00	28 394,00							
начисления на выплаты по оплате труда		211	805	07	02	01 2 01 51650	119	05 05 00		213	7 306,00	7 306,00							
Область										39 071 500,00	39 071 500,00		-	-	-	-	-		
заработная плата		211	805	07	02	01 2 01 51650	111	05 03 80		211	240 202,73	240 202,73							
начисления на выплаты по оплате труда						119				213	81 397,27	81 397,27							
заработная плата						111				211	26 318 200,00	26 318 200,00							
прочие выплаты б/л		211	805	07	02	01 2 01 72010	111	05 04 14		266	121 900,00	121 900,00							
прочие выплаты д/о						112				266	4 800,00	4 800,00							
начисления на выплаты по оплате труда						119				213	7 981 400,00	7 981 400,00							
начисления на выплаты по оплате труда		805	07	02	01 2 01 72010	119	05 94 14			213	-	-							
заработная плата						111				211	3 312 600,00	3 312 600,00							
прочие выплаты б/л		211	805	07	02	01 2 01 72010	111	05 04 16		266	9 600,00	9 600,00							
прочие выплаты д/о						112				266	-	-							
начисления на выплаты по оплате труда						119				213	1 001 400,00	1 001 400,00							
начисления на выплаты по оплате труда		805	07	02	01 2 01 72010	119	05 94 16			213	-	-							
Платные услуги, аренда										2 446 076,43	-		-	-	-	2 446 076,43	-		
заработная плата						111				211	1 860 000,00	1 860 000,00				1 860 000,00			
прочие выплаты б/л		211	805	07	02	00 0 00 00000	111	02 01 00		266	629,28	629,28				629,28			
прочие выплаты д/о						112				266	-	-				-			
начисления на выплаты по оплате труда						119				213	585 447,15	585 447,15				585 447,15			
Благотворительность										-	-	-				-	-		
заработная плата		211	805	07	02	00 0 00 00000	111	02 02 01		211	-	-				-	-		
начисления на выплаты по оплате труда						119				213	-	-				-	-		
2. Социальные и иные выплаты населению, из них:	220	х	х	х	х	х	х	х	х	-	-	-	-	-	-	-	-		
уплату налогов, сборов и иных платежей, всего	230									-	-	-	-	-	-	-	-		
из них:										-	-	-	-	-	-	-	-		
Безвозмездные перечисления организациям	240									-	-	-	-	-	-	-	-		
3. Прочие расходы (кроме расходов на закупку товаров, работ, услуг)	250	х	х	х	х	х	х	х	х	1 325 175,96	1 303 630,00	-	-	-	-	21 545,96	-		
Город										1 303 630,00	1 303 630,00		-	-	-	-	-		
прочие расходы						112				212	-	-							
						112				228	-	-							
прочие расходы						851			30 00 00	291	1 293 330,00	1 293 330,00							
прочие расходы						852				291	-	-							
прочие расходы		805	07	02	01 2 01 00110	853	05 05 00			291	3 800,00	3 800,00							
прочие расходы						853				292	-	-							
прочие расходы						853				293	-	-							
прочие расходы						853				295	-	-							
прочие расходы						340				296	-	-							
прочие расходы						350				296	-	-							
прочие расходы		805	07	02	01 2 01 00110	852	05 95 00			291	6 500,00	6 500,00							

Показатели по поступлениям и выплатам учреждения на 2020г.

МАОУ "СОШ № 17"

Наименование показателя	Код строки	КВСП	Раздел	Подраздел	Целевая статья	Вид расходов/доходов	Тип средств	Мероприятие	КОСГУ	Объем финансового обеспечения, рублей									
										ВСЕГО	субсидии на финансовое обеспечение выполнения государственного задания из федерального бюджета, бюджета субъекта Российской Федерации (местного бюджета)	субсидии на финансовое обеспечение выполнения государственного задания из бюджета Федерального фонда обязательного медицинского страхования	Субсидии, предоставляемые в соответствии с абзацем вторым пункта 1 статьи 78.1 Бюджетного кодекса Российской Федерации	субсидии на осуществление капитальных вложений	целевые субсидии обязательного медицинского страхования	поступления от оказания услуг (выполнения работ) на платной основе и от иной приносящей доход деятельности			
																9	10		
1	2	3	4	5	6	7	8	9	10	11	12	13	14	15	16				
Поступления от доходов	100	x	x	x	x	x	x	x	x	52 377 400,00	48 797 400,00	-	900 000,00	-	-	2 680 000,00	-		
в том числе																			
1. Доходы от собственности (аренда)	110	805	00	00	00 0 00 00000	120	02 01 00			-	x	-	x	x	-	-	x		
2. Доходы от оказания услуг (работ), компенсаций затрат	120	805	00	00	00 0 00 00000	x				50 947 400,00	48 797 400,00	-	x	x	-	-	2 150 000,00		
в т.ч. платные услуги		805	00	00	00 0 00 00000	x				2 150 000,00	-	-	-	-	-	-	2 150 000,00		
3. Доходы от штрафов, пеней, неустоек, возмещения ущерба	130	805	00	00	00 0 00 00000	140	02 01 00			-	x	-	x	x	-	-	x		
4. Безвозмездные поступления от наднациональных	140									-	x	-	x	x	-	-	x		
5. Иные субсидии, предоставленные из бюджета	150	805	00	00	00 0 00 00000	180	06 00 00			900 000,00	x	-	900 000,00	-	x	-	x		
6. Прочие доходы (благотворительность)	160	805	00	00	00 0 00 00000	180	02 02 01			530 000,00	x	-	x	x	-	-	530 000,00		
7. Доходы от операций с активами	180	x	x	x	x	x	x	x	x	-	x	-	x	x	-	-	x		
Выплаты по расходам	200	x	x	x	x	x	x	x	x	52 377 400,00	48 797 400,00	-	900 000,00	-	-	2 680 000,00	-		
Город							05 05 00			9 103 400,00	9 103 400,00	-	-	-	-	-	-		
Область							05 03 80			39 694 000,00	39 694 000,00	-	-	-	-	-	-		
Иные цели							06 00 00			900 000,00	-	-	900 000,00	-	-	-	-		
Платные услуги, аренда, благотворительность							02 00 00			2 680 000,00	-	-	-	-	-	-	2 680 000,00		
в том числе																			
1. Выплаты персоналу	210	x	x	x	x	x	x	x	x	36 847 700,00	37 686 900,00	-	-	-	-	1 160 800,00	-		
Город										146 100,00	146 100,00	-	-	-	-	-	-		
заработная плата							111			211	9 500,00	9 500,00	-	-	-	-	-		
прочие выплаты б/л	211	805	07	02	01 2 01 00110		111			266	6 000,00	6 000,00	-	-	-	-	-		
прочие выплаты д/о							112			266	-	-	-	-	-	-	-		
начисления на выплаты по оплате труда							119			213	2 900,00	2 900,00	-	-	-	-	-		
заработная плата	211	805	07	02	01 2 01 01650		111			211	98 100,00	98 100,00	-	-	-	-	-		
начисления на выплаты по оплате труда							119			213	29 600,00	29 600,00	-	-	-	-	-		
Область										37 540 800,00	37 540 800,00	-	-	-	-	-	-		
заработная плата	211	805	07	02	01 2 01 01650		111	05 03 80		211	498 200,00	498 200,00	-	-	-	-	-		
начисления на выплаты по оплате труда							119			213	150 500,00	150 500,00	-	-	-	-	-		
заработная плата							111			211	25 368 700,00	25 368 700,00	-	-	-	-	-		
прочие выплаты б/л	211	805	07	02	01 2 01 72010		111	05 04 14		266	12 000,00	12 000,00	-	-	-	-	-		
прочие выплаты д/о							112			266	4 800,00	4 800,00	-	-	-	-	-		
начисления на выплаты по оплате труда							119			213	7 661 400,00	7 661 400,00	-	-	-	-	-		
заработная плата							111			211	2 948 700,00	2 948 700,00	-	-	-	-	-		
прочие выплаты б/л	211	805	07	02	01 2 01 72010		111	05 04 16		266	6 000,00	6 000,00	-	-	-	-	-		
прочие выплаты д/о							112			266	-	-	-	-	-	-	-		
начисления на выплаты по оплате труда							119			213	890 500,00	890 500,00	-	-	-	-	-		
Платные услуги, аренда										1 160 800,00	-	-	-	-	-	-	1 160 800,00		
заработная плата							111			211	890 000,00	-	-	-	-	-	890 000,00		
прочие выплаты б/л	211	805	07	02	00 0 00 00000		111	02 01 00		266	-	-	-	-	-	-	-		
прочие выплаты д/о							112			266	-	-	-	-	-	-	-		
начисления на выплаты по оплате труда							119			213	270 800,00	-	-	-	-	-	270 800,00		
Благотворительность										-	-	-	-	-	-	-	-		
заработная плата							111			211	-	-	-	-	-	-	-		
прочие выплаты б/л	211	805	07	02	00 0 00 00000		111	02 02 01		266	-	-	-	-	-	-	-		
начисления на выплаты по оплате труда							119			213	-	-	-	-	-	-	-		
2. Социальные и иные выплаты населению, из них:	220	x	x	x	x	x	x	x	x	-	-	-	-	-	-	-	-		
уплату налогов, сборов и иных платежей, всего	230									-	-	-	-	-	-	-	-		
из них:										-	-	-	-	-	-	-	-		
Безвозмездные перечисления организациям	240									-	-	-	-	-	-	-	-		
3. Прочие расходы (кроме расходов на закупку товаров, работ, услуг)	250	x	x	x	x	x	x	x	x	2 442 600,00	2 442 600,00	-	-	-	-	-	-		
Город										2 442 600,00	2 442 600,00	-	-	-	-	-	-		
прочие расходы		805	07	02	01 2 01 00110		851	05 05 00	30 00 00	291	2 438 800,00	2 438 800,00	-	-	-	-	-		
прочие расходы							853			291	3 800,00	3 800,00	-	-	-	-	-		
Платные услуги, аренда										-	-	-	-	-	-	-	-		
прочие расходы		805	07	02	00 0 00 00000		853	02 01 00		295	-	-	-	-	-	-	-		
Благотворительность										-	-	-	-	-	-	-	-		
прочие расходы		805	07	02	00 0 00 00000		853	02 02 01		292	-	-	-	-	-	-	-		
Целевая программа МП "Охрана окружающей среды"										-	-	-	-	-	-	-	-		
прочие выплаты							112			212	-	-	-	-	-	-	-		
транспортные услуги		805	07	02	05 02 00000		112			226	-	-	-	-	-	-	-		
приобретение материальных запасов однократного применения							360			349	-	-	-	-	-	-	-		

4. Расходы на закупку товаров и услуг											260	к	к	к	к	к	к	к	к	к	11 067 100,00	8 667 800,00	-	900 000,00	-	-	-	1 519 200,00	-													
Город																						6 233 000,00	6 233 000,00	-	-	-	-	-	-	-	-											
коммунальные услуги																							223	4 093 200,00	4 093 200,00	-	-	-	-	-	-	-	-									
работы, услуги по содержанию имущества																								225	1 836 900,00	1 836 900,00	-	-	-	-	-	-	-	-								
прочие работы, услуги											805	07	02	01	2 01	00110					244	05 05 00					226	198 800,00	198 800,00	-	-	-	-	-	-	-	-	-				
приобретение мягкого инвентаря																											345	-	-	-	-	-	-	-	-	-						
приобретение материальных запасов																												346	104 100,00	104 100,00	-	-	-	-	-	-	-	-				
Работа по организации и проведению общественно-значимых мероприятий																																										
работы, услуги по содержанию имущества																																										
прочие работы, услуги											805	07	02	01	2 10	00000					244	05 05 00								225	-	-	-	-	-	-	-	-	-			
приобретение материальных запасов																																										
приобретение материальных запасов однократного применения																																										
Питание город																																										
прочие работы, услуги											805	07	02	01	0 02	00110					244	05 05 00								226	281 700,00	281 700,00	-	-	-	-	-	-	-			
Область																																										
услуги связи																																										
приобретение материальных запасов											805	07	02	01	2 01	72010					244	05 04 15								346	128 600,00	128 600,00	-	-	-	-	-	-	-			
приобретение материальных запасов однократного применения																																										
прочие работы, услуги											805	07	02	01	2 01	72010					244	05 04 16									349	20 900,00	20 900,00	-	-	-	-	-	-	-		
Питание область																																										
прочие работы, услуги											805	07	02	01	2 07	72020					244	05 04 12									226	25 300,00	25 300,00	-	-	-	-	-	-	-		
прочие работы, услуги											805	07	02	01	0 02	72020					244	05 04 41									226	1 363 100,00	1 363 100,00	-	-	-	-	-	-	-		
Целевая программа МП "Укрепление материально-технической базы"																																										
работы, услуги по содержанию имущества											805	07			01	6 01	00000				244										225	900 000,00	-	-	-	-	-	-	-	900 000,00		
приобретение основных средств																																										
Целевая программа МП "Развитие системы комплексной безопасности"																																										
работы, услуги по содержанию имущества											805	07			21	1 01	00000				244																					
работы, услуги по содержанию имущества											805	07			21	1 02	00000				244																					
работы, услуги по содержанию имущества											805	07			21	1 03	00000				244																					
работы, услуги по содержанию имущества											805	07			21	1 04	00000				244																					
работы, услуги по содержанию имущества											805	07			21	1 05	00000				244																					
работы, услуги по содержанию имущества											805	07			21	1 06	00000				244																					
работы, услуги по содержанию имущества											805	07			21	1 07	00000				244																					
Платные услуги, аренда																																										
коммунальные услуги																																										
работы, услуги по содержанию имущества																																										
прочие работы, услуги																																										
Иные выплаты текущего характера физическим лицам											805	07	02	00	0 00	00000					244	02 01 00									296	15 000,00	-	-	-	-	-	-	-	15 000,00		
приобретение основных средств																																										
приобретение мягкого инвентаря																																										
приобретение материальных запасов																																										
прочие работы, услуги											805	07	05	00	0 00	00000					244	02 01 00									226	150 000,00	-	-	-	-	-	-	-	150 000,00		
Благотворительность																																										
услуги по содержанию имущества																																										
прочие услуги																																										
Иные выплаты текущего характера физическим лицам											805	07	02	00	0 00	00000					244	02 02 01																				
приобретение основных средств																																										
приобретение материальных запасов																																										
6. Поступления финансовых активов, всего											300																															
из них: увеличение остатков средств											310																															
прочие поступления											320																															
6. Выбытия финансовых активов, всего											400																															
из них: уменьшение остатков средств											410																															
прочие выбытия											420																															
Остаток средств на начало года											500	х	х	х	х	х	х	х	х	х																						
Остаток средств на конец года											600	х	х	х	х	х	х	х	х	х																						

Таблица 2

Показатели по поступлениям и выплатам учреждения на 2021г.

МАОУ "СОШ № 17"

Наименования показателя	Код строки	КВСП	Раздел	Подраздел	Целевая статья	Вид расходов/доходов	Тип средства	Мероприятие	КОСГУ	Объем финансового обеспечения, рублей										
										ВСЕГО	в том числе:								поступления от оказания услуг (выполнения работ) на платной основе и от иной приносящей доход деятельности	
											субсидии на финансовое обеспечение выполнения государственного (муниципального) задания из федерального бюджета, бюджета субъекта Российской Федерации (местного бюджета)	субсидии на финансовое обеспечение выполнения государственного задания из федерального бюджета обязательного медицинского страхования	Субсидии, предоставляемые в соответствии с абзацем вторым пункта 1 статьи 78.1 Бюджетного кодекса Российской Федерации	субсидии на осуществление капитальных вложений	субсидии обязательного медицинского страхования	всего	из них гранты			
1	2	3	4	5	6	7	8	9	10	11	12	13	14	15	16					
Поступления от доходов	100	х	х	х	х	х	х	х	х	52 164 900,00	48 959 900,00	5 1	525 000,00	-	-	2 680 000,00	-			
в том числе:																				
1. Доходы от собственности (аренда)	110	805	00	00	00 0 00	00000	120	02 01 00		-	х	-	х	х	х	х				
2. Доходы от оказания услуг (работ), компенсаций затрат	120	805	00	00	00 0 00	00000	х			51 109 900,00	48 959 900,00	х	х	х	х	2 150 000,00	-			
в т.ч. платные услуги		805	00	00	00 0 00	00000	х			2 150 000,00	-	-	-	-	-	2 150 000,00	-			
3. Доходы от штрафов, пеней, неустойки, возмещения ущерба	130	805	00	00	00 0															

5. Иные субсидии, предоставленные из бюджета	150	805	00	00	00 0 00 00000	180	06 00 00							525 000,00	x			525 000,00	-	x	x	x	
МП "Охрана окружающей среды"							06 06 00							-				-					
МП "Укрепление материально-технической базы"							06 06 00							525 000,00				525 000,00	-				
МП "Развитие комплексной безопасности"							06 06 00							-				-					
6. Прочие доходы (благотворительность)	180	805	00	00	00 0 00 00000	180	02 02 01							530 000,00	x			-	x	x		530 000,00	
7. Доходы от операций с активами	180	x	x	x	x	x	x	x	x	x	x	x	x	-	x			-	x	x	x	-	x
Выплаты по расходам	200	x	x	x	x	x	x	x	x	x	x	x	x	52 164 900,00	48 959 900,00			525 000,00	-	-	-	2 680 000,00	-
Город							05 05 00							9 265 900,00	9 265 900,00			-	-	-	-	-	-
Область							05 03 80							38 694 000,00	39 694 000,00			-	-	-	-	-	-
Иные цели							06 00 00							525 000,00	-			525 000,00	-	-	-	-	-
Платные услуги, аренда, благотворительность							02 00 00							2 680 000,00	-			-	-	-	-	2 680 000,00	-
в том числе														-	-			-	-	-	-	-	-
1. Выплаты персоналу	210	x	x	x	x	x	x	x	x	x	x	x	x	38 847 700,00	37 686 900,00			-	-	-	-	1 160 800,00	-
Город														146 100,00	146 100,00			-	-	-	-	-	-
заработная плата							111							211	9 500,00	9 500,00							
прочие выплаты б/л	211	805	07	02	01 2 01 00110		111	05 05 00						266	6 000,00	6 000,00							
прочие выплаты д/о							112							266	-	-							
начисления на выплаты по оплате труда							119							213	2 900,00	2 900,00							
заработная плата	211	805	07	02	01 2 01 S1650		111	05 05 00						211	98 100,00	98 100,00							
начисления на выплаты по оплате труда							119							213	29 600,00	29 600,00							
Область														37 540 800,00	37 540 800,00			-	-	-	-	-	-
заработная плата	211	805	07	02	01 2 01 S1650		111	05 03 80						211	498 200,00	498 200,00							
начисления на выплаты по оплате труда							119							213	150 500,00	150 500,00							
заработная плата	211	805	07	02	01 2 01 72010		111	05 04 14						211	25 368 700,00	25 368 700,00							
прочие выплаты б/л							111							266	12 000,00	12 000,00							
прочие выплаты д/о							112							266	4 800,00	4 800,00							
начисления на выплаты по оплате труда							119							213	7 661 400,00	7 661 400,00							
заработная плата	211	805	07	02	01 2 01 72010		111	05 04 16						211	2 948 700,00	2 948 700,00							
прочие выплаты б/л							111							266	6 000,00	6 000,00							
начисления на выплаты по оплате труда							119							213	890 500,00	890 500,00							
Платные услуги, аренда														1 160 800,00	-			-	-	-	-	1 160 800,00	-
заработная плата	211	805	07	02	00 0 00 00000		111	02 01 00						211	890 000,00	890 000,00						890 000,00	-
начисления на выплаты по оплате труда							119							213	270 800,00	270 800,00						270 800,00	-
Благотворительность															-	-			-	-	-	-	-
заработная плата	211	805	07	02	00 0 00 00000		111	02 02 01						211	-	-			-	-	-	-	-
начисления на выплаты по оплате труда							119							213	-	-			-	-	-	-	-
2. Социальные и иные выплаты населению, из них:	220	x	x	x	x	x	x	x	x	x	x	x	x	-	-			-	-	-	-	-	-
уплату налогов, сборов и иных платежей, всего	230													-	-			-	-	-	-	-	-
из них:														-	-			-	-	-	-	-	-
безвозмездные перечисления организациям	240													-	-			-	-	-	-	-	-
3. Прочие расходы (кроме расходов на закупку товаров, работ,	250	x	x	x	x	x	x	x	x	x	x	x	x	2 442 600,00	2 442 600,00			-	-	-	-	-	-
Город														2 442 600,00	2 442 600,00			-	-	-	-	-	-
прочие расходы		805	07	02	01 2 01 00110		851	05 05 00	30 00 00					291	2 438 800,00	2 438 800,00							
прочие расходы							853							291	3 800,00	3 800,00							
Работа по организации и проведению общественно-значимых мероприятий															-	-			-	-	-	-	-
прочие выплаты		805	07	02	01 2 10 00000		112	05 05 00						212	-	-			-	-	-	-	-
транспортные услуги							112							226	-	-			-	-	-	-	-
Платные услуги, аренда															-	-			-	-	-	-	-
прочие расходы		805	07	02	00 0 00 00000		853	02 01 00						292	-	-			-	-	-	-	-
Благотворительность															-	-			-	-	-	-	-
прочие расходы		805	07	02	00 0 00 00000		853	02 02 01						296	-	-			-	-	-	-	-
прочие расходы							340							296	-	-			-	-	-	-	-
4. Расходы на закупку товаров и услуг	200	x	x	x	x	x	x	x	x	x	x	x	x	10 874 900,00	8 830 400,00			525 000,00	-	-	-	1 519 200,00	-
Город														6 395 500,00	6 395 500,00			-	-	-	-	-	-
коммунальные услуги							244							223	4 255 700,00	4 255 700,00							
работы, услуги по содержанию имущества		805	07	02	01 2 01 00110		244	05 05 00						225	1 836 900,00	1 836 900,00							
прочие работы, услуги							244							226	198 800,00	198 800,00							
приобретение материальных запасов							244							346	104 100,00	104 100,00							
Работа по организации и проведению общественно-значимых мероприятий															-	-			-	-	-	-	-
работы, услуги по содержанию имущества							244							225	-	-			-	-	-	-	-
прочие работы, услуги							244							226	-	-			-	-	-	-	-
приобретение материальных запасов		805	07	02	01 2 10 00000		244	05 05 00						346	-	-			-	-	-	-	-
приобретение материальных запасов однократного применения							244							349	-	-			-	-	-	-	-
Питание город														281 700,00	281 700,00			-	-	-	-	-	-
прочие работы, услуги		805	07	02	01 0 02 00110		244	05 05 00						226	261 700,00	261 700,00							
Область														764 800,00	764 800,00			-	-	-	-	-	-
услуги связи							244							221	128 600,00	128 600,00							
приобретение материальных запасов		805	07	02	01 2 01 72010		244	05 04 15						346	55 400,00	55 400,00							
приобретение материальных запасов однократного применения							244							349	20 900,00	20 900,00							
прочие работы, услуги		805	07	02	01 2 01 72010		244	05 04 15						226	559 900,00	559 900,00							
Питание область														1 388 400,00	1 388 400,00			-	-	-	-	-	-
прочие работы, услуги		805	07	02	01 2 07 72020		244	05 04 12						226	25 300,00	25 300,00							

Целевая программа МП "Развитие системы комплексной безопасности"												
работы, услуги по содержанию имущества	805	07		21 1 01 00000	244					225	-	-
работы, услуги по содержанию имущества	805	07		21 1 02 00000	244					225	-	-
работы, услуги по содержанию имущества	805	07		21 1 03 00000	244					225	-	-
работы, услуги по содержанию имущества	805	07		21 1 04 00000	244	06 06 11				225	-	-
работы, услуги по содержанию имущества	805	07		21 1 05 00000	244					225	-	-
работы, услуги по содержанию имущества	805	07		21 1 06 00000	244					225	-	-
работы, услуги по содержанию имущества	805	07		21 1 07 00000	244					225	-	-
Итого:										989 200,00	-	-
Итого:										30 000,00	-	-
Итого:										297 000,00	-	-
Итого:										101 500,00	-	-
Итого:										15 000,00	-	-
Итого:										395 700,00	-	-
Итого:										150 000,00	-	-
Итого:										226	-	-
Итого:										530 000,00	-	-
Итого:										171 000,00	-	-
Итого:										343 000,00	-	-
Итого:										296	-	-
Итого:										310	-	-
Итого:										346	-	-
Итого:										226	-	-
Итого:										530 000,00	-	-
Итого:										171 000,00	-	-
Итого:										343 000,00	-	-
Итого:										296	-	-
Итого:										310	-	-
Итого:										346	-	-
В. Поступления финансовых активов, всего	300									52 164 900,00	48 959 900,00	-
из них: увеличение остатков средств	310									-	-	-
прочие поступления	320									-	-	-
В. Выбытие финансовых активов, всего	400									52 164 900,00	48 959 900,00	-
из них: уменьшение остатков средств	410									-	-	-
прочие выбытия	420									-	-	-
Остаток средств на начало года	500	x	x	x	x	x	x	x	x	-	-	-
Остаток средств на конец года	600	x	x	x	x	x	x	x	x	-	-	-

Показатели выплат по расходам на закупку товаров, работ, услуг, учреждения с 2019 г. и плановый период

Таблица 2.1

Наименование показателя	Код строки	Год начала закупки	Сумма выплат по расходам на закупку товаров, работ и услуг, руб								
			Всего на закупки			Сумма выплат по расходам на закупку товаров, работ и услуг в соответствии с федеральным законом от 05.04.2013г. № 44-ФЗ "О контрактной системе в сфере закупок товаров, работ, услуг для обеспечения государственных и муниципальных нужд"			Сумма выплат по расходам на закупку товаров, работ и услуг в соответствии с федеральным законом от 18.06.2011г. N 223-ФЗ "О закупках товаров, работ, услуг отдельными видами юридических лиц"		
			на 2019г. финансовый год	на 2020г. очередной финансовый год	на 2021г. очередной финансовый год	на 2019г. финансовый год	на 2020г. очередной финансовый год	на 2021г. очередной финансовый год	на 2019г. финансовый год	на 2020г. очередной финансовый год	на 2021г. очередной финансовый год
1	2	3	4	5	6	7	8	9	10	11	12
Выплаты по расходам на закупку товаров, работ, услуг	0001	x	19 738 734,96	11 087 100,00	10 874 600,00	-	-	-	19 738 734,96	11 087 100,00	10 874 600,00
в том числе на оплату контрактов заключенных до начала очередного	1001	x	-	-	-	-	-	-	-	-	-
на закупку товаров, работ, услуг по году начала закупки в том числе	2001	x	19 738 734,96	11 087 100,00	10 874 600,00	-	-	-	19 738 734,96	11 087 100,00	10 874 600,00
на закупку товаров, работ, услуг	2002	2019	19 738 734,96	-	-	-	-	-	19 738 734,96	-	-
на закупку товаров, работ, услуг	2003	2020	-	11 087 100,00	-	-	-	-	-	11 087 100,00	-
на закупку товаров, работ, услуг	2004	2021	-	-	10 874 600,00	-	-	-	-	-	10 874 600,00

Сведения о средствах, поступающих во временное распоряжение учреждения на 2019 год

таблица 3

Наименование показателя	Сумма
Остаток средств на начало года	2 559,70
Остаток средств на конец года	-
Поступление	-
Выбытие	2 559,70

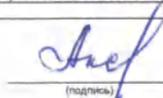
Справочная информация

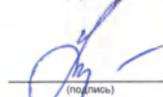
таблица 4

Наименование показателя	Сумма
Объем публичных обязательств	113 500,00
Объем бюджетных инвестиций (в части переданных полномочий государственного (муниципального) заказчика в соответствии с Бюджетным кодексом Российской Федерации)	x
Объем средств, поступивших во временное распоряжение	x

Руководитель учреждения

Начальник отдела бюджетного (бухгалтерского) учета и отчетности общеобразовательных учреждений и учреждений дополнительного образования, заместитель главного бухгалтера МКУ "Финансово-бухгалтерский центр"

Ответственный исполнитель
тел. 26-45-80


(подпись)
Т.А. Аксенова
(расшифровка подписи)


(подпись)
Н.А. Юркова
(расшифровка подписи)


(подпись)
А.П. Толмачева
(расшифровка подписи)

УВЕДОМЛЕНИЕ
об изменении Плана финансово-хозяйственной деятельности
на 2019 год

Орган осуществляющий функции и полномочия учредителя

Управление образования мэрии г.Череповца

Учреждение

МАОУ "СОШ № 17"

Номер лицевого счета

805.50.054.1; 805.51.054.2


Единица измерения: рубли

ноябрь

КВСР	Раздел	Подраздел	Целевая статья	Вид расходов	Тип средств	Мероприятие	КОСГУ	Сумма изменений (+ / -)				
								В том числе по кварталам				
								Всего год	1 квартал	2 квартал	3 квартал	4 квартал
1. Выплаты персоналу								-	-	-	-	-
Город								-	-	-	-	-
805	07	02	01 2 01 00110	111	05 05 00		211	-	-	-	-	-
				111			266	-	-	-	-	
				112			266	-	-	-	-	
				119			213	-	-	-	-	
805	07	02	01 2 01 00110	111	05 95 00		211	-	-	-	-	
805	07	02	01 2 01 00110	119	05 95 00		213	-	-	-	-	
805	07	02	01 2 01 S1650	111	05 05 00		211	-	-	-	-	
				119			213	-	-	-	-	
Область								-	-	-	-	-
805	07	02	01 2 01 S1650	111	05 03 80		211	-	-	-	-	-
				119			213	-	-	-	-	
805	07	02	01 2 01 72010	111	05 04 14		211	-	-	-	-	-
				111			266	-	-	-	-	
				112			266	-	-	-	-	
				119			213	-	-	-	-	
805	07	02	01 2 01 72010	111	05 94 14		211	-	-	-	-	
805	07	02	01 2 01 72010	119	05 94 14		213	-	-	-	-	
805	07	02	01 2 01 72010	111	05 04 16		211	-	-	-	-	-
				111			266	-	-	-	-	
				112			266	-	-	-	-	
				119			213	-	-	-	-	
805	07	02	01 2 01 72010	111	05 94 16		211	-	-	-	-	
805	07	02	01 2 01 72010	119	05 94 16		213	-	-	-	-	
Платные услуги, аренда								-	-	-	-	-
805	07	02	00 0 00 00000	111	02 01 00		211	-	-	-	-	-
				111			266	-	-	-	-	
				112			266	-	-	-	-	
				119			213	-	-	-	-	
Благотворительность								-	-	-	-	-
805	07	02	00 0 00 00000	111	02 02 01		211	-	-	-	-	-
				111			266	-	-	-	-	
				119			213	-	-	-	-	
2. Социальные и иные выплаты населению, из них:								-	-	-	-	-
3. Прочие расходы (кроме расходов на закупку товаров, работ, услуг)								-	-	-	-	-
Город								-	-	-	-	-
805	07	02	01 2 01 00110	112	05 05 00	30 00 00	212	-	-	-	-	-
				112			226	-	-	-	-	
				851			291	-	-	-	-	
				852			291	-	-	-	-	
				853			291	-	-	-	-	
				853			292	-	-	-	-	
805	07	02	01 2 01 00110	852	05 95 00		291	-	-	-	-	
Платные услуги, аренда								-	-	-	-	-
805	07	02	00 0 00 00000	112	02 01 00		212	-	-	-	-	-
				851			291	-	-	-	-	
				852			291	-	-	-	-	
				853			291	-	-	-	-	
				853			292	-	-	-	-	
				853			293	-	-	-	-	
				853			295	-	-	-	-	
				340			296	-	-	-	-	
				112			226	-	-	-	-	
				119			226	-	-	-	-	
Благотворительность								-	-	-	-	-
805	07	02	00 0 00 00000	853	02 02 01		291	-	-	-	-	-
				853			292	-	-	-	-	
				853			293	-	-	-	-	
				853			295	-	-	-	-	
4. Расходы на закупку товаров и услуг								6 086 666,66	6 086 666,66	-	-	-
Город								-	-	-	-	-
805	07			244	05 05 00		223	-	-	-	-	-
				244			225	-	-	-	-	
				244			226	-	-	-	-	
				244			344	-	-	-	-	
				244			345	-	-	-	-	
				244			346	-	-	-	-	
				244			349	-	-	-	-	
				244			226	-	-	-	-	
805	07	05	01 1 02 00110	244	05 05 00		226	-	-	-	-	
Питание город								-	-	-	-	-
805	07	02	01 0 02 00110	244	05 05 00		226	-	-	-	-	
805	07	02	01 0 02 00110	244	05 95 00		226	-	-	-	-	
Область								-	-	-	-	-
805	07	02	01 2 01 72010	244	05 04 15		221	-	-	-	-	-
				244			222	-	-	-	-	
				244			223	-	-	-	-	
				244			225	-	-	-	-	
				244			226	-	-	-	-	
				244			310	-	-	-	-	
				244			344	-	-	-	-	
				244			345	-	-	-	-	

КВСР	Раздел	Подраздел	Целевая статья	Вид расходов	Тип средств	Мероприятие	КОСГУ	Сумма изменений (+/-)				
								В том числе по кварталам				
								Всего год	1 квартал	2 квартал	3 квартал	4 квартал
				244			346	-	-	-	-	-
				244			349	-	-	-	-	-
805	07	02	01 2 01 72010	244	05 94 15		221	-	-	-	-	-
805	07	02	01 2 01 72010	244	05 04 16		226	-	-	-	-	-
Питание область												
805	07	02	01 2 07 72020	244	05 04 12		226	-	-	-	-	-
805	07	02	01 2 07 72020	244			345	-	-	-	-	-
805	07	02	01 2 07 72020	244	05 94 12		226	-	-	-	-	-
805	07	02	01 0 02 72020	244	05 04 41		226	-	-	-	-	-
805	07	02	01 0 02 72020	244	05 94 41		226	-	-	-	-	-
Целевая программа МП "Укрепление материально-технической базы"												
805	07	02	01 6 01 00000	244	06 06 13		223	-	-	-	-	-
			01 6 01 00000	244			226	-	-	-	-	-
			01 6 02 00000	244			310	-	-	-	-	-
Целевая программа МП "Развитие системы комплексной безопасности"												
805	07		21 1 01 00000	244	06 06 14		225	-	-	-	-	-
Субсидии на иные цели на приобретение учебников												
805	07	02	01 2 01 72010	244	06 04 15		226	-	-	-	-	-
805	07	02	01 2 01 72010	244	06 04 15		310	-	-	-	-	-
Платные услуги, аренда												
805	07	02	00 0 00 00000	244	02 01 00		221	-	-	-	-	-
				244			223	-	-	-	-	
				244			225	-	-	-	-	
				244			226	-	-	-	-	
				244			296	-	-	-	-	
				244			310	-	-	-	-	
				244			344	-	-	-	-	
				244			345	-	-	-	-	
				244			346	-	-	-	-	
				244			349	-	-	-	-	
805	07	05	00 0 00 00000	244	02 01 00		226	-	-	-	-	
Благотворительность												
805	07	05	00 0 00 00000	244	02 02 01		226	-	-	-	-	
805	07	02	00 0 00 00000	244	02 02 02		310	6 067 112,66	6 067 112,66	-	-	
805	07	02	00 0 00 00000	244	02 02 02		346	19 554,00	19 554,00	-	-	
805	07	02	00 0 00 00000	244	02 02 01		221	-	-	-	-	-
				244			222	-	-	-	-	
				244			223	-	-	-	-	
				244			225	-	-	-	-	
				244			226	-	-	-	-	
				244			227	-	-	-	-	
				244			296	-	-	-	-	
				244			310	-	-	-	-	
				244			341	-	-	-	-	
				244			342	-	-	-	-	
				244			343	-	-	-	-	
				244			344	-	-	-	-	
				244			345	-	-	-	-	
				244			346	-	-	-	-	
				244			349	-	-	-	-	
				ВСЕГО								6 086 666,66

Руководитель учреждения


(подпись)

Т.А. Аксенова
(расшифровка подписи)

Исполнитель
тел.26-45-80


(подпись)

А.П. Толмачева
(расшифровка подписи)

"18" ноября 2019г.